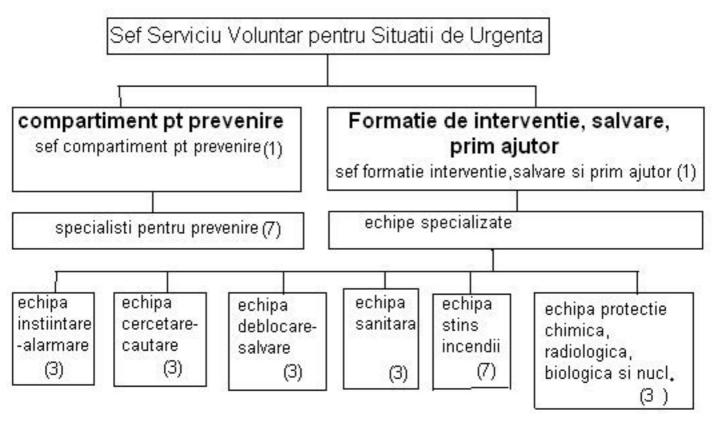
# Fisa ser∨iciului ∨oluntar pentru situatii de urgenta din localitatea Gingiova



categoria l

	DATE DE CONTACT	- 9 191
ADRESA	TELEFON	E-mail
Gingiova- Dolj	0251/351505	gingiova@cjdolj.ro

### ORGANIGRAMA



## DOTARE



## JII. 2. 2. ECHIPA CERCETARE - CĂUTARE:

Nr. poziție stat de funcții	Denumirea funcției	Numărul de personal	Categoria de personal (angajat / voluntar)	Obs.
14.	Şef echipă specializată	1		· ·
15.	Servant	1	voluntar	
16.	Servant	<u> </u>	voluntar	
	den en e	· 1	voluntar	
	TOTAL		3	

# III. 2. 3. ECHIPA DEBLOCARE SALVARE:

Nr. poziție stat de funcții	Denumirea funcției	Numărul de personal	Categoria de personal (angajat / voluntar)	Obs.
17.	Şef echipă specializată	1		
18.	Servant		voluntar	
19.	Servant	1	voluntar	
		1	voluntar	
	TOTAL		3	

## III. 2. 4. ECHIPA SANITARĂ:

Nr. poziție stat de funcții	Denumirea funcției	Numărul de personal	Categoria de personal (angajat / voluntar)	Obs.
20.	Şef echipă specializată	1		
21.	Servant	1	voluntar	
22	Servant	1	voluntar	
		1	voluntar	
	TOTAL		3	

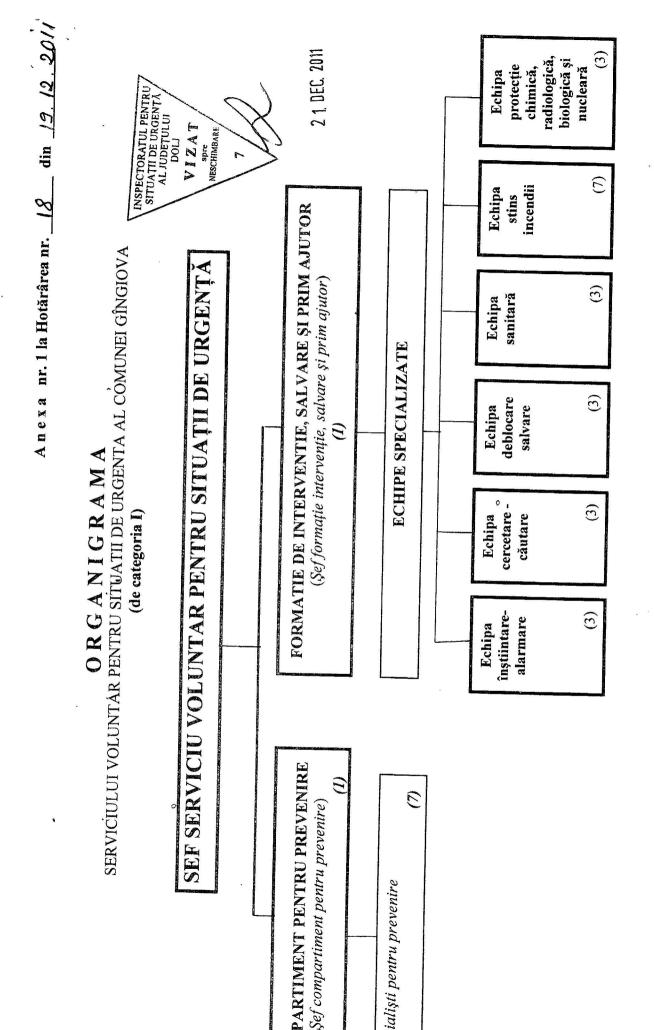
# III. 2. 5. ECHIPA STINS INCENDII:

Nr. poziție stat de funcții	Denumirea funcției	Numărul de personal	Categoria de personal (angajat / voluntar)	Obs.
23.	Şef echipă specializată	1		
24.	Servant INSPECTOR	1	voluntar	
25.	Servant SITUATH DE URGENTA	1	voluntar	
26.		1	voluntar	
and the second s	VIT	1	voluntar	
27.	Servant spre	1	voluntar	
28.	Servant NESCHIMBARF	1		
29.	Servant 7	1	voluntar	
		1	voluntar	
L	TOTAL		7	

III. 2. 6. ECHIPĂ PROTECȚIE CHIMICĂ, RADIOLOGICĂ, BIOLOGICĂ ȘI NUCLEARĂ:

Nr. poziție stat de funcții	Denumirea funcției	Numărul de personal	Categoria de personal (angajat / voluntar)	Obs.
30.	Şef echipă specializată	1	1	
31.	Servant		voluntar	5 V.
32.		1	voluntar	
52.	Servant	1	voluntar	
	TOTAL		3	L

Total functii în serviciul voluntar pontru cituret"



Pagina 1 din 1

## CETĂȚENI ! RESPECTAȚI REGULILE DE APĂRARE ÎMPOTRIVA INCENDIILOR!

Se interzice utilizarea instalațiilor de încălzire cu improvizații sau defecțiuni și lăsarea lor în funcțiune nesupravegheate.

MIJLOACE DE INCALZIRE

Respectați distanțele de protecție dintre sobe și materialele combustibile.

Amplasați în fața sobelor cu lemne o cutie metalică: aceasta va asigura protecția față de căderea accidentală, direct pe podea, a lemnelor aprise, care ar putea determina incendierea materialelor combustibile cu care acestea ar veni în contact.

Eventuala încălzire a adăposturilor de animale sau a grajdurilor este admisă numai dacă sunt folosite sobe fixe din cărămidă sau mijloace cu acumulare de căldură care se alimentează din exteriorul acestor încăperi ori prin instalații de încălzire centrale.

Se interzice folosirea sobelor cu ușițele sau cenușarele defecte ori care nu se închid.

Cenușa și jăratecul vor fi depozitate în gropi speciale, iar în condiții de vânt se va stinge cu apă.

Se interzice folosirea buteliilor de gaze lichefiate fără regulatori (ceasuri) de presiune cu garnituri deteriorate ori cu furtunuri de cauciuc fisurate sau lărgite la capete.

Se interzice cu desăvârșire încercarea cu flacără a etanșeității buteliei, garniturilor regulatorilor de presiune sau a furtunului: verificarea se va face numai cu emulsie de apă cu săpun.

Se interzice așezarea sau păstrarea buteliilor de gaze în apropierea oricăror surse de căldură ori sub acțiunea directă a razelor solare.

Se interzice încălzirea buteliilor ori folosirea acestora în poziție culcată, răsturnată sau înclinată.

Este interzisă trecerea (transvazarea) gazului din butelie în orice alte recipiente sau folosirea de butelii improvizate.

La aprinderea focului la aragaze sau sobe alimentate cu gaze naturale, folosiți principiul gaz pe flacără (întotdeauna aprindeți întâi chibritul și apoi manverați robinetul de alimentare cu gaz). Recomandăm utilizarea aprinzătorului electric.

Este interzisă depozitarea de materiale lemnoase, furaje sau alte materiale combustibile sau inflamabile (butelii, bidoane cu produse petroliere, ...) în podurile clădirilor.

Este interzisă folosirea afumătorilor improvizate în podurile clădirilor prin scoaterea unor cărămizi din coș sau neridicarea zidăriei coșurilor deasupra acoperișului ori lăsarea deschisă a ușițelor de curățare.



POD

Se interzice folosirea afumătoarelor improvizate ori amplasarea acestora în magazii, șuri, remize, sub șoproane sau lângă materiale combustibile: afumătorile se confecționează din zidării de cărămidă și materiale



BUTELII DE GAZE

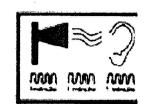
LICHEFIATE


(ARAGAZ)

FOCUL DESCHIS	Orice foc, fie că este în interiorul locuinței sau în exteriorul ei, trebuie supravegheat. Se interzice folosirea chibriturilor, lumânărilor, lămpilor de iluminat cu petrol, în spații cu pericol de incendiu (depozite de furaje, grajduri, magazii, alte anexe, poduri,) și explozie (în apropierea buteliilor de aragaz, instalațiilor de gaze naturale, încăperi în care depozitați produse petroliere), cât și la executarea lucrărilor agricole – (în lanuri de cereale, pajiști), în păduri și în apropierea acestora. Este interzisă folosirea flăcării pentru verificarea etanșeității buteliei. In cazul în care butelia este defectă, flacăra, în prezența gazului scurs de la butelie, va produce o explozie.
	Aparatele electrice, cablurile electrice, prizele și întrerupătoarele cu defecțiuni sunt surse frecvente de incendiu. Pentru remedierea aparatelor și instalațiilor electrice defecte se apelează la specialiști. Nu utilizați aparatele electrice cu mâinile ude. Riscați să vă electrocutați și să suferiți arsuri. Nu trageți de cablul pentru debranșarea unui aparat electric. Acesta se poate deteriora, devenind o sursă de incendiu. Nu folosiți prize multiple: adeseori suprasolicitate, acestea se încălzesc și există riscul producerii unui incendiu. Nu cumpărați jucării electrice care se conectează direct la priză: o jucărie prin care trece o tensiune de 220V poate fi periculoasă pentru un copil. Vă recomandăm jucăriile echipate cu un transformator de protecție care reduce tensiunea la o valoare inofensivă, de regulă de 12V. Nu amplasați un obiect metalic de lungime mare (scară, țeavă, antenă,) în apropierea unei linii electrice aeriene: aceasta conduce adesea la accidente mortale. In cazul unui scurtcircuit, se interzice folosirea, la înlocuirea siguranței, a unui fuzibil cu diametrul mai mare decât cel corect: prin utilizarea unui fuzibil mai gros, a lițelor, cuielor, monezilor,, în cazul suprasolicitării rețelei electrice sau a unui scurtcircuit, acesta nu se mai poate topi, conducând la încălzirea puternică a cablului de alimentare sau a prizei, în aceste condiții putându-se declanșa un incendiu. Se interzice fumatul în locuri cu pericol de explozie și incendiu. Nu fumați în pat: riscați să adormiți cu țigara aprinsă și să produceți un incendiu.
COS DE FUM	Coșurile de fum vor fi periodic verificate, curățate și reparate de către personal specializat și autorizat.
JOCUL COPIILOR	<ul> <li>Păstrați chibriturile, brichetele și alte surse de foc în locuri în care copii nu au acces.</li> <li>Inlăturați orice curiozitate a copiilor în legătură cu focul, explicându-le cu răbdare pericolul pe care acesta îl reprezintă pentru viața lor.</li> <li>Nu lăsați copiii singuri în casă cu sobe, plite, radiatoare și/sau aparate electrice aflate în funcțiune.</li> <li>Exemplul celor mari cu privire la folosirea focului în prezența copiilor contează mult în educarea lor.</li> <li>O dată cu creșterea, copii trebuie învățați cum să utilizeze sursele de foc și cum să se comporte în situații de pericol.</li> </ul>

**CU FOCUL** 

# ACCIDENT TRANSPORT MATERIALE PERICULOASE





#### În caz de accident, trebuie să:

- Intrați rapid în clădirea cea mai apropiată. Nu *Pentru a evita inhalarea produselor toxice* rămâneți afară sau într-un vehicul
- Ascultați posturile de radio
- Etanșați toate golurile de introducere a aerului (uși, ferestre), opriți ventilația
- Îndepărtați-vă de uși și de ferestre
- Nu fumați. Fără flacără, fără scântei.
- Nu mergeți la locul accidentului
- Spălați-vă în caz de iritații ale pielii, și pe cât posibil, schimbați-vă de haine
- Nu mergeți la școală să vă căutați copii
- Nu telefonați
- Așteptați instrucțiunile, autorităților sau semnalul de încetare a alarmei pentru a ieși

Pentru a cunoaște instrucțiunile de urmat

Pentru a împiedica intrarea produsului toxic în clădirea în care vă aflați

Pentru a vă proteja de o eventuală explozie exterioară

Risc de explozie

Pentru a nu merge în fața pericolului

Dacă credeți că ați fost atins de un produs toxic

Școala se ocupă de ei Lăsați liniile libere pentru forțele de intervenție

■> 30 secondes

#### Păstrați-vă calmul, serviciile pentru situații de urgență vor interveni



SUNATI LA TELEFONUL DE URGENTĂ 112

# INUNDATIE



#### În caz de inundații, trebuie să:

- Închideți ușile și ferestrele
- Debranșați instalațiile de electricitate și de gaz
- Urcați la etajele superioare cu: apă potabilă, alimente, acte de identitate, aparat de radio cu baterii, lanternă, baterii de schimb, îmbrăcăminte călduroasă, medicamentele personale
- Nu folosiți liftul
- Ascultați posturile de radio
- Fiți gata să evacuați zona la cererea autorităților
- Nu mergeți la scoală să vă căutați copii
- Nu telefonați
- Nu vă îndreptați, pe jos sau cu mașina, spre o zonă inundată

Pentru a încetini pătrunderea apei și a limita pagubele Pentru a evita electrocutarea sau explozia Pentru a aștepta forțele de intervenție în cele mai bune condiții

Pentru a evita blocarea în lift Pentru a cunoaște instrucțiunile de urmat Luați actele de identitate cu dumneavoastră și închideți ușa de la intrare, pe cât posibil Școala se ocupă de ei Lăsați liniile libere pentru forțele de intervenție Pentru a nu merge în fața pericolului

#### Păstrați-vă calmul, serviciile pentru situații de urgență vor interveni



SUNAȚI LA TELEFONUL DE URGENȚĂ 112

# COMPONENȚA NUMERICĂ

a Serviciului voluntar pentru situații de urgență al comunei GÎNGIOVĂ

#### I. ŞEF SERVICIU

Nr. poziție stat de funcții	Denumirea funcției	Numărul de personal	Categoria de personal (angajat / voluntar)	Obs.
1.	Şef serviciu	1		
			angajat	

## **II. COMPARTIMENT PENTRU PREVENIRE:**

TOTAL

Nr. poziție stat de funcții	Denumirea funcției	Numărul de personal	Categoria de personal (angajat / voluntar)	Obs.
2.	Şef compartiment pentru prevenire	1	voluntar	
3.	Specialist pentru prevenire	1	voluntar	
4.	Specialist pentru prevenire	1	voluntar	
5.	Specialist pentru prevenire	1	voluntar	
6.	Specialist pentru prevenire	1		
7.	Specialist pentru prevenire	1	o voluntar	······
8.	Specialist pentru prevenire	1	voluntar	
9.	Specialist pentru prevenire	1	voluntar	
	TOTAL	1	voluntar 8	

# III. FORMAȚIA DE INTERVENȚIE SALVARE ȘI PRIM AJUTOR:

# III. 1. ŞEF FORMAȚIE DE INTERVENȚIE, SALVARE ȘI PRIM AJUTOR

Nr. poziție stat de funcții	Denumirea funcției	Numărul de personal	Categoria de personal (angajat / voluntar)	Obs.
10.	Şef formație intervenție, salvare și prim ajutor	1	voluntar	
	TOTAL	NSPECTORATUL PEI SITUATII DE URGEI		L
	<b>PE SPÉCIALIZATE:</b> <i>PA ÎNSTIINTARE - ALARMARI</i>	VIZAT spre	2 1 DEC. 2011	
Nr. poziție stat de funcții	Denumirea funcției	Numarul de personal	Categoria de personal (angajat / voluntar)	Obs.
11.	Şef echipă specializată	1	voluntar	····
12.	Servant	1	voluntar	
13.	Servant	1	voluntar	

1

voluntar

3

#### SERVICIUL VOLUNTAR PENTRU SITUAȚII DE URGENȚĂ COMUNA GÎNGIOVA JUDEȚUL DOLJ

#### GRAFIC DE CONTROL 2012

ONTROL LA GOSPODĂRIILE OPULAȚIE ATUL GÎNGIOVA ATUL COMOȘTENI ONTROL LA UNITĂȚILE ANITARE ABINETUL MEDICAL CIUPITU OAREA SPENSAR VETERINAR	1	2	3 X X	4	5	6	7	8	9	10 X X	11	12
DPULAȚIE ATUL GÎNGIOVA ATUL COMOȘTENI DNTROL LA UNITĂȚILE ANITARE ABINETUL MEDICAL CIUPITU OAREA SPENSAR VETERINAR			X X									
ATUL GÎNGIOVA ATUL COMOȘTENI ONTROL LA UNITĂȚILE ANITARE ABINETUL MEDICAL CIUPITU OAREA SPENSAR VETERINAR			X X									
ATUL COMOȘTENI ONTROL LA UNITĂȚILE ANITARE ABINETUL MEDICAL CIUPITU OAREA SPENSAR VETERINAR			X X									
ONTROL LA UNITĂȚILE ANITARE ABINETUL MEDICAL CIUPITU OAREA SPENSAR VETERINAR			X			-				Y		
ANITARE ABINETUL MEDICAL CIUPITU OAREA SPENSAR VETERINAR									1			
ABINETUL MEDICAL CIUPITU OAREA SPENSAR VETERINAR										0.00	-	
OAREA SPENSAR VETERINAR												
SPENSAR VETERINAR				X		-			-		1	
NOIOUA					X			1	1			
NGIOVA												
ONTROL LA UNITĂȚILE DE		3.6-	1	-	1	1					+	
VĂŢĂMÎNT												
COALA CU CLASELE I-VIII		X				1			X		+	
NGIOVA									1			
RĂDINIȚA GÎNGIOVA		X		1					X	-	1	
RUCTURA COMOȘTENI	X			1				X				
RĂDINIȚA COMOȘTENI	Х		-		1			1				
ONTROL LA UNITĂȚIILE DE				1								
JLT ȘI CULTURĂ												
SERICA GÎNGIOVA				1	1						+	X
SERICA COMOȘTENI		-				1						X
MIN CULTURAL			1	X					<u>├</u>		<u>†</u>	
NGIOVA												
MIN CULTURAL			1	+ -	X	-					-	
OMOȘTENI			¢.									
BLIOTECA GÎNGIOVA		1						X				
ONTROL LA AGENTII						-					1	
CONOMICI												
TUL COMOSTENI	X								-		x	
TUL GINGIOVA		x			-							
ONTROL LA UTILAJE			1	-		-	<u> </u>		<u>∤</u> ∤			
TUL GÎNGIOVA						x	x			• •		
		<u> </u>		-					$\left  - \right $		+	
	NGIOVA ADINIȚA GÎNGIOVA RUCTURA COMOȘTENI ADINIȚA COMOȘTENI DNTROL LA UNITĂȚIILE DE ULT ȘI CULTURĂ SERICA GÎNGIOVA SERICA COMOȘTENI MIN CULTURAL MOȘTENI BLIOTECA GÎNGIOVA NTROL LA AGENȚII ONOMICI TUL COMOȘTENI TUL GINGIOVA NTROL LA UTILAJE COLTAT CEREALE	VĂŢĂMÎNT OALA CU CLASELE I-VIII NGIOVA ÀDINIȚA GÎNGIOVA RUCTURA COMOȘTENI X ĂDINIȚA COMOȘTENI X ONTROL LA UNITĂȚIILE DE ILT ȘI CULTURĂ SERICA GÎNGIOVA SERICA COMOȘTENI MIN CULTURAL NGIOVA MIN CULTURAL MOȘTENI BLIOTECA GÎNGIOVA ONTROL LA AGENȚII ONOMICI TUL COMOȘTENI X TUL GINGIOVA NTROL LA UTILAJE COLTAT CEREALE TUL GÎNGIOVA	VĂŢĂMÎNTIOALA CU CLASELE I-VIIIXNGIOVAXRĂDINIȚA GÎNGIOVAXRUCTURA COMOȘTENIXĂDINIȚA COMOȘTENIXNTROL LA UNITĂȚIILE DEIILT ȘI CULTURĂSERICA GÎNGIOVASERICA COMOȘTENIMIN CULTURALNGIOVASERICA GÎNGIOVAMIN CULTURALMOȘTENIBLIOTECA GÎNGIOVAIONOMICITUL COMOȘTENITUL GINGIOVAXNTROL LA UTILAJECOLTAT CEREALETUL GÎNGIOVAI	VĂŢĂMÎNTXOALA CU CLASELE I-VIIIXNGIOVAXRĂDINIȚA GÎNGIOVAXRUCTURA COMOȘTENIXĂDINIȚA COMOȘTENIXĂDINIȚA COMOȘTENIXNTROL LA UNITĂȚIILE DEIILT ȘI CULTURĂSERICA GÎNGIOVASERICA GÎNGIOVASERICA COMOȘTENIMIN CULTURALMOȘTENIMIN CULTURALMOȘTENIBLIOTECA GÎNGIOVAIONOMICIITUL COMOȘTENIXTUL GINGIOVAXNTROL LA UTILAJEICOLTAT CEREALEITUL GÎNGIOVAI	VĂŢĂMÎNTIOALA CU CLASELE I-VIIIXNGIOVAXRĂDINIȚA GÎNGIOVAXRUCTURA COMOȘTENIXVĂDINIȚA COMOȘTENIXVĂDINIȚA COMOȘTENIXVĂDINIȚA COMOȘTENIXVĂDINIȚA COMOȘTENIXVADINIȚA COMOȘTENIXVADINIȚA COMOȘTENIXVADINIȚA COMOȘTENIXVITROL LA UNITĂȚIILE DEXVITROL CULTURĂXSERICA GÎNGIOVAXMIN CULTURALXMOȘTENIXBLIOTECA GÎNGIOVAXNTROL LA AGENȚIIXONOMICIXTUL GINGIOVAXNTROL LA UTILAJEXCOLTAT CEREALEXTUL GÎNGIOVAX	VĂŢĂMÎNTXOALA CU CLASELE I-VIIIXNGIOVAXRĂDINIȚA GÎNGIOVAXRUCTURA COMOȘTENIXRUCTURA COMOȘTENIXADINIȚA COMOȘTENIXADINIȚA COMOȘTENIXNTROL LA UNITĂȚIILE DEIJLT ȘI CULTURĂISERICA GÎNGIOVAISERICA COMOȘTENIIMIN CULTURALXMIN CULTURALXMOȘTENIIBLIOTECA GÎNGIOVAISUIOTECA GÎNGIOVAINTROL LA AGENȚIIIONOMICIITUL GINGIOVAXNTROL LA UTILAJEICOLTAT CEREALEITUL GÎNGIOVAI	VĂŢĂMÎNT       Image: Second Streme Str	VĂŢĂMÎNT       X         OALA CU CLASELE I-VIII       X         NGIOVA       X         XĂDINIȚA GÎNGIOVA       X         RUCTURA COMOȘTENI       X         XĂDINIȚA COMOȘTENI       X         VĂŢĂMÎNȚ       X         ONTROL LA UNITĂȚIILE DE       X         JLT ȘI CULTURĂ       X         SERICA GÎNGIOVA       X         SERICA COMOȘTENI       X         MIN CULTURAL       X         MOȘTENI       X         MUL COMOȘTENI       X         NTROL LA AGENȚII       X         NTROL LA UTILAJE       X	VĂŢĂMÎNT       Image: Straight Stra	VĂȚĂMÎNT       Image: Second Sec	VĂŢĂMÎNT       Image: Constraint of the second	VĂŢĂMÎNT       Image: Constraint of the second

Întocmit, Afronie Ion

	8		6.		S.		.4		ω.		2.					crt	Nr.	
STINGERE INCENDI	ECHIPA	CERCETARE- CĂUTARE	ECHIPA	N.B.C	ECHIPA	SANITARĂ	ECHIPA	DEBLOCARE- SALVARE	ECHIPA	ÎNȘTINȚARE -ALARM	ECHIPA	PREVENTIVĂ	COMPONENTA				FORMATIUNEA	-
	7		ω		3		4		3		3		8			PLANIFICAT	PERSONAL	
			-						21		21		21			-		
					18		18						8			L,		
	17		17										18 17	Un	ור	 Ζ		
									21		21	ļ	21			 A		
					17		17					, ,	17	LAN		 N		
	16		16										16	E CAI	EICXI	-		
								1	21		21	l	21	DATA ELANIFICANII ŞEDIN		 I		
					18	_	18	-					18	a î viro		 A	LU	
	15		15										15	ĻEI DE PREUATIKE		 S	LUNA	
			-											NEU.				
									20		20		00	AIIK	X TIN	0		
					17		17					* *	17	0	1	Z		2
	15		15									į	15			 ם		
																	OBSERVA	

# PREGĂTIRII PERSONALULUI SERVICIULUI VOLUNTAR PENTRU SITUAȚII DE URGENȚĂ ÎN ANUL 201 PLANIFICAREA